

UM GUIA PRÁTICO

Manual do SIGRAD Para Matrícula de Novos Alunos



ELABORADO POR:



**PROGRAD
FÁBRICA DE SOFTWARE**

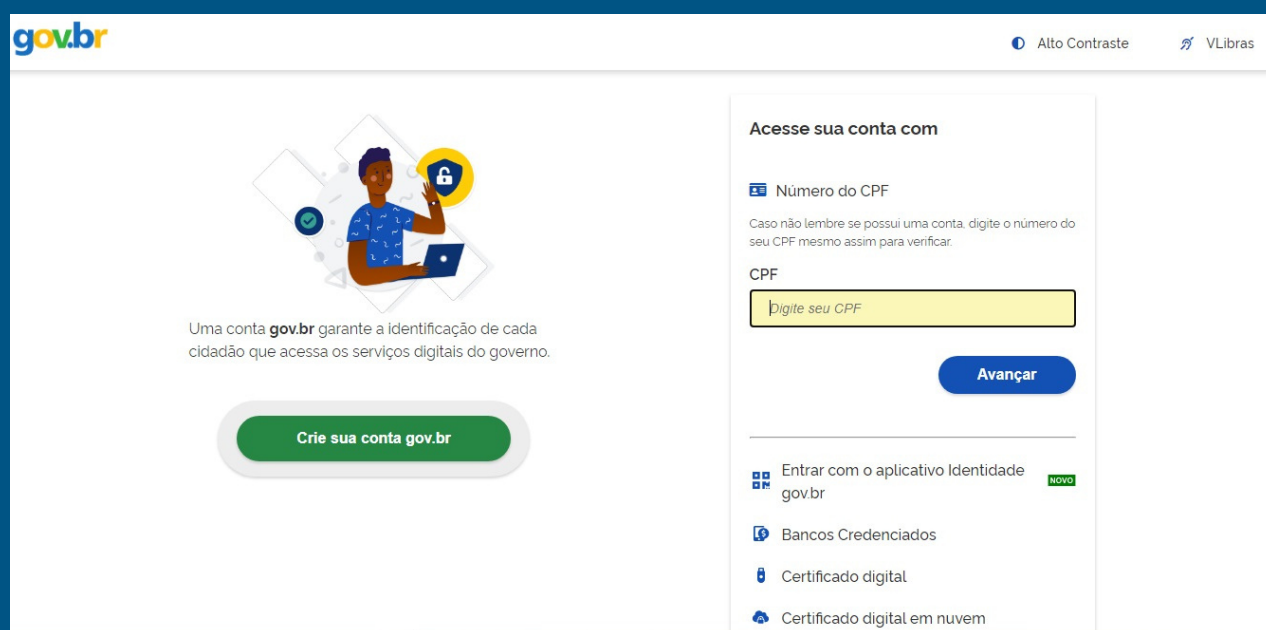
Estagiário:
Arthur Silva Souza

SIGRAD – Sistema de Ingresso na Graduação

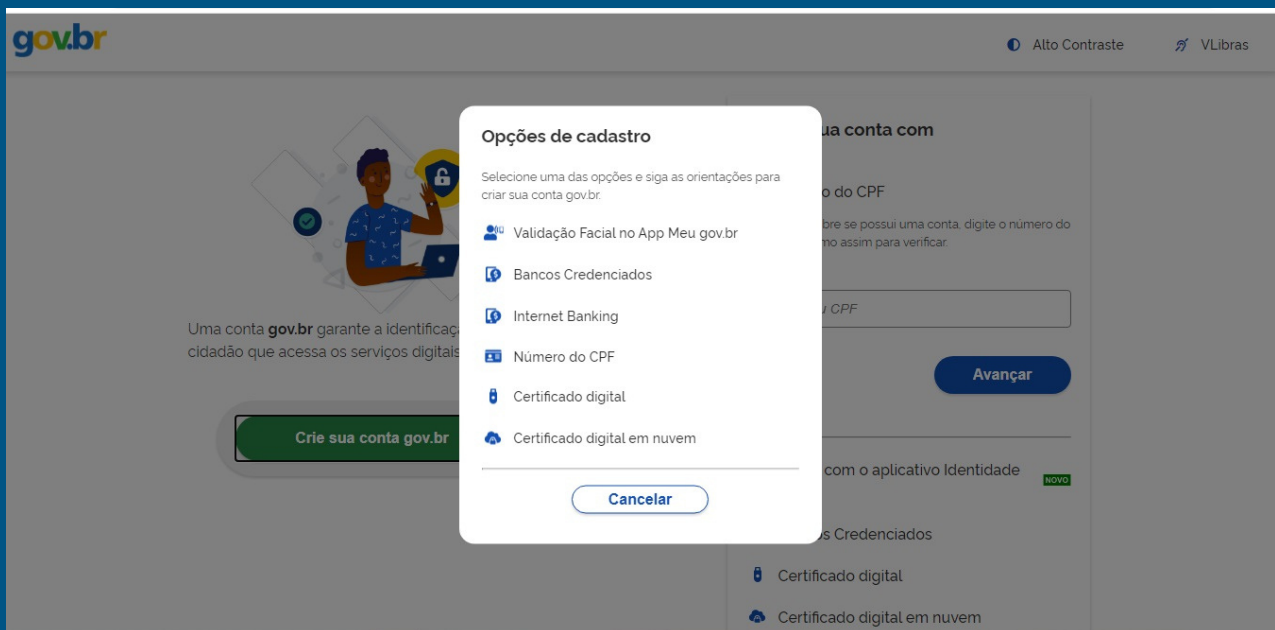
Acesse o site <https://sistemas.uft.edu.br/sigrad/> e clique em "**Entrar com gov.br**".



Ao ser direcionado para a página de cadastro do gov.br clique em "**Crie sua conta gov.br**".



Clique na opção de cadastro Número do **CPF**.



Digite os dados cadastrais solicitados, clique em **"Li e estou de acordo com os Termos de Uso"** e **"Não sou um robô"**.

A imagem mostra a página "Criar conta com CPF" do gov.br. No topo, há uma barra de progresso com quatro etapas: "Dados Cadastrais" (1), "Validar Dados" (2), "Habilitar Cadastro" (3) e "Cadastrar Senha" (4). O formulário solicita: "CPF" (com a dica "Digite somente números"), "Nome Completo" (com a dica "Digite seu nome completo") e a aceitação dos termos de uso ("Li e estou de acordo com os Termos de uso."). Abaixo, há um campo para "Não sou um robô" com o reCAPTCHA. No canto inferior direito, há links para "Privacidade" e "Termos".

Clique em **Avançar**.

Criar conta com CPF

Dados Cadastrais

Validar Dados

Habilitar Cadastro

Cadastrar Senha

Preencha os campos abaixo com seus dados

CPF

Nome Completo

☐ Li e estou de acordo com os Termos de uso.

☒ Não sou um robô

[Cancelar](#) [Avançar](#)

Valide seus dados clicando na caixinha correspondente a resposta da pergunta feita pelo sistema e clique em **Avançar**.

Criar conta com CPF

Dados Cadastrais

Validar Dados

Habilitar Cadastro

Cadastrar Senha

Por questões de segurança, você deverá responder algumas perguntas para validarmos seus dados.

1. Qual é o seu ano de nascimento ?

1985 1981 1984 1983 1982 ☒ 1980 1986

2. Qual é o primeiro nome da sua mãe?

CORDELIA ☒ MAMAE DELFINA STANISLAVA EULARINA NAIRA SELINA

3. Qual é o seu dia de nascimento ?

27 ☒ 01 14 03 22 21 24

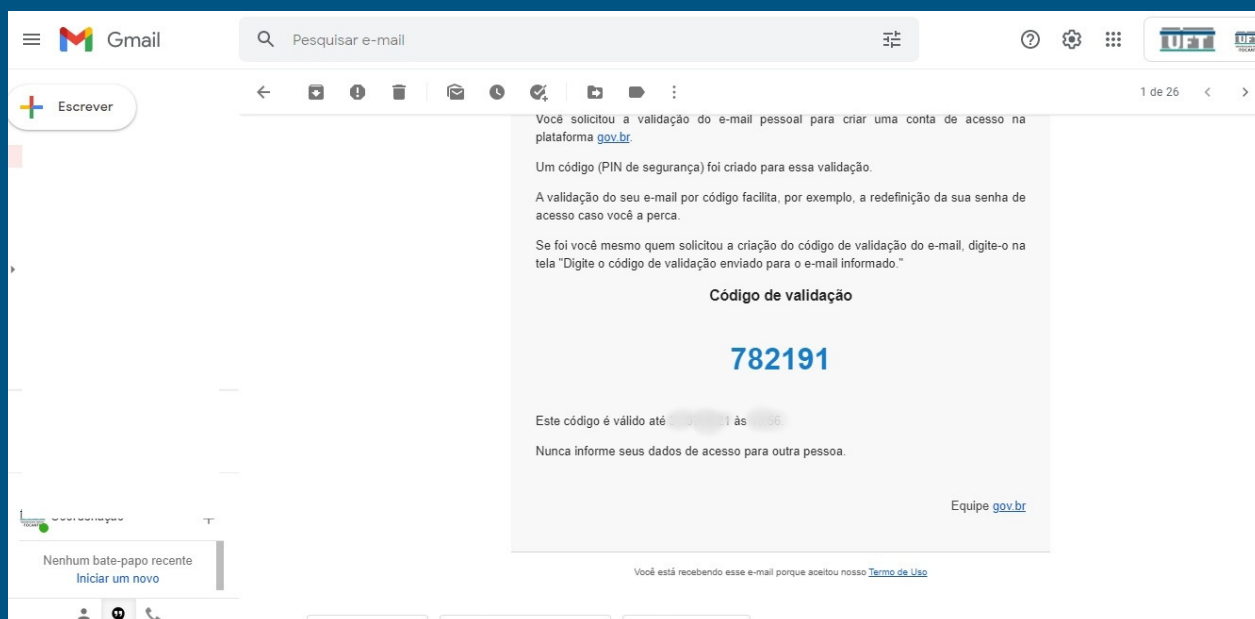
[Cancelar](#) [Avançar](#)

Um e-mail com código numérico de 6 dígitos será enviado para o endereço informado.

Verifique a caixa de entrada do seu e-mail e/ caixa de spam.



Anote o código numérico recebido.



Informe no campo em destaque, o código (numérico de 6 dígitos) recebidos no e-mail

gov.br

Alto Contraste VLibras

Criar conta com CPF

Dados Cadastrais Validar Dados **Habilitar Cadastro** Cadastrar Senha

Um código foi enviado para **cdisa@uft.edu.br**. Por favor, digite-o no campo abaixo.

Código de 6 caracteres

782191

Não recebeu o código?
Reenviar código

[Cancelar](#) [Voltar](#) [Avançar](#)

Crie uma senha

gov.br

Alto Contraste VLibras

Criar conta com CPF

Dados Cadastrais Validar Dados Habilitar Cadastro **Cadastrar Senha**

CPF

Nova senha

Digite a nova senha

Repita a senha

Repita a senha

[Cancelar](#) [Concluir](#)

A senha deve seguir os critérios dispostos na tela

Criar conta com CPF

Dados Cadastrais Validar Dados Habilitar Cadastro **Cadastrar Senha**

1 2 3 4

CPF

Nova senha

.....

- ✓ A senha deve ter mínimo 8 e máximo 70 caracteres.
- ✓ A senha deve ter pelo menos uma letra maiúscula.
- ✓ A senha deve ter pelo menos uma letra minúscula.
- ✓ A senha deve ter pelo menos um símbolo. Ex: ' ! # \$ % & * - / : ; = ? @ \ |
- ✓ A senha deve ter pelo menos um número.

Repita a senha

.....

[Cancelar](#) [Concluir](#)

Finalizado esse cadastro você retornará para a tela inicial do **Sigrad** e clique em "**Entrar com gov.br**".

Sigrad

Área Administrativa

CDS - DTI


Sistema de Ingresso à Graduação - SIGRAD

Acesse o sistema pelo gov.br abaixo e venha para UFT

Faça sua matrícula, inscrição em um processo seletivo, ou acompanhe sua inscrição, pelo link abaixo!


[Entrar com gov.br](#)

Digite seu **CPF** e **senha**.



Alto Contraste

VLibras



Uma conta **gov.br** garante a identificação de cada cidadão que acessa os serviços digitais do governo.

Crie sua conta gov.br


Acesse sua conta com


Número do CPF


Caso não lembre se possui uma conta, digite o número do seu CPF mesmo assim para verificar.


CPF

Avançar


 Entrar com o aplicativo Identidade gov.br **NOVO**

 Bancos Credenciados

 Certificado digital

 Certificado digital em nuvem

Digite o número do seu celular e clique em "**Enviar Código**" para receber código de autenticação.



Alto Contraste

VLibras

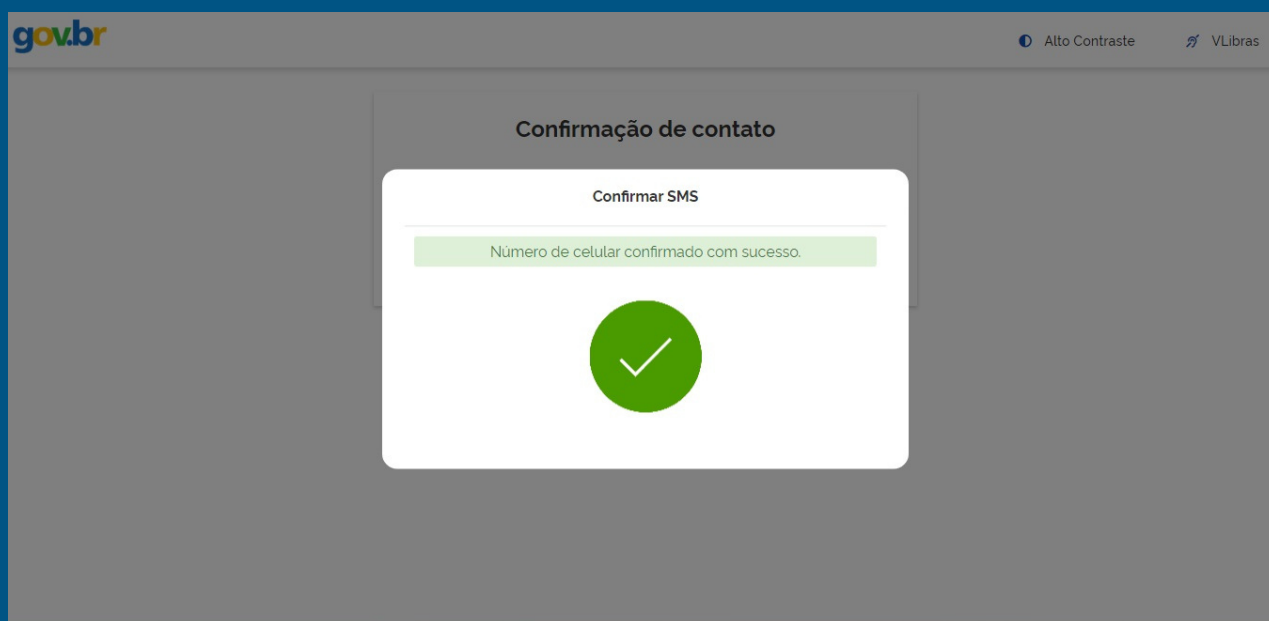
Confirmação de contato

Para prosseguir para **UFT - SIGRAD** é necessário atualizar o seu cadastro.

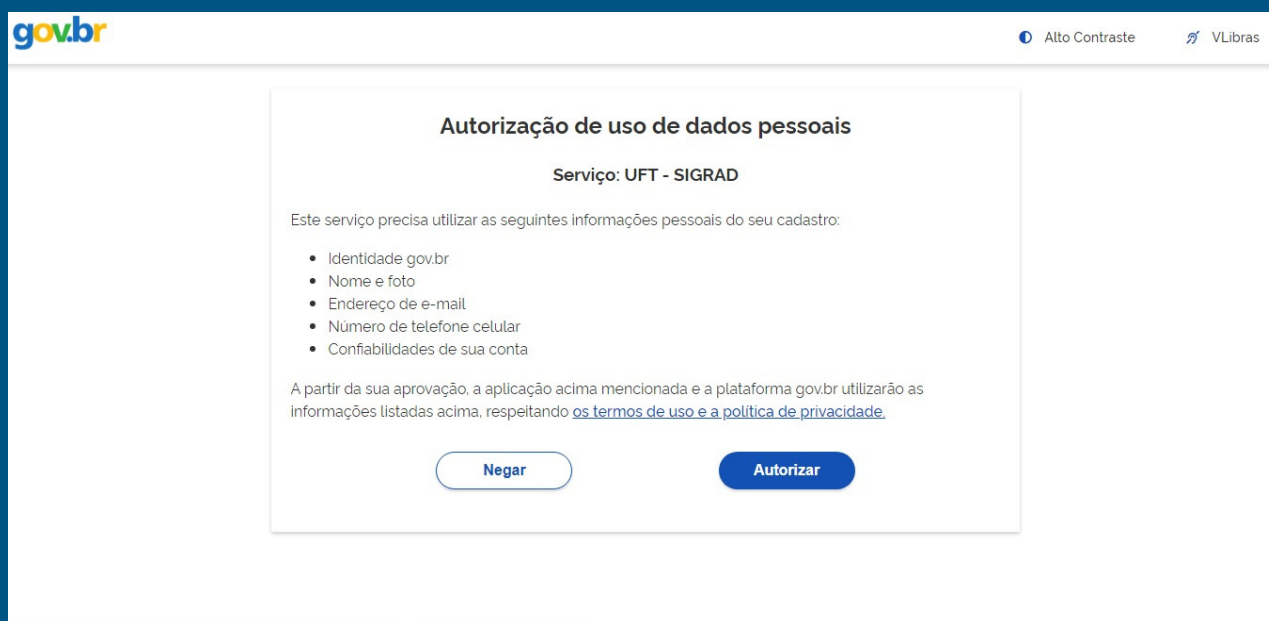
Celular:

Enviar código

Digite o código recebido por SMS e clique em avançar, você vai receber essa tela de confirmação.



Autorize o uso de dados pessoais pelo **Sistema Integrado de Ingresso na UFT - SIGRAD**.



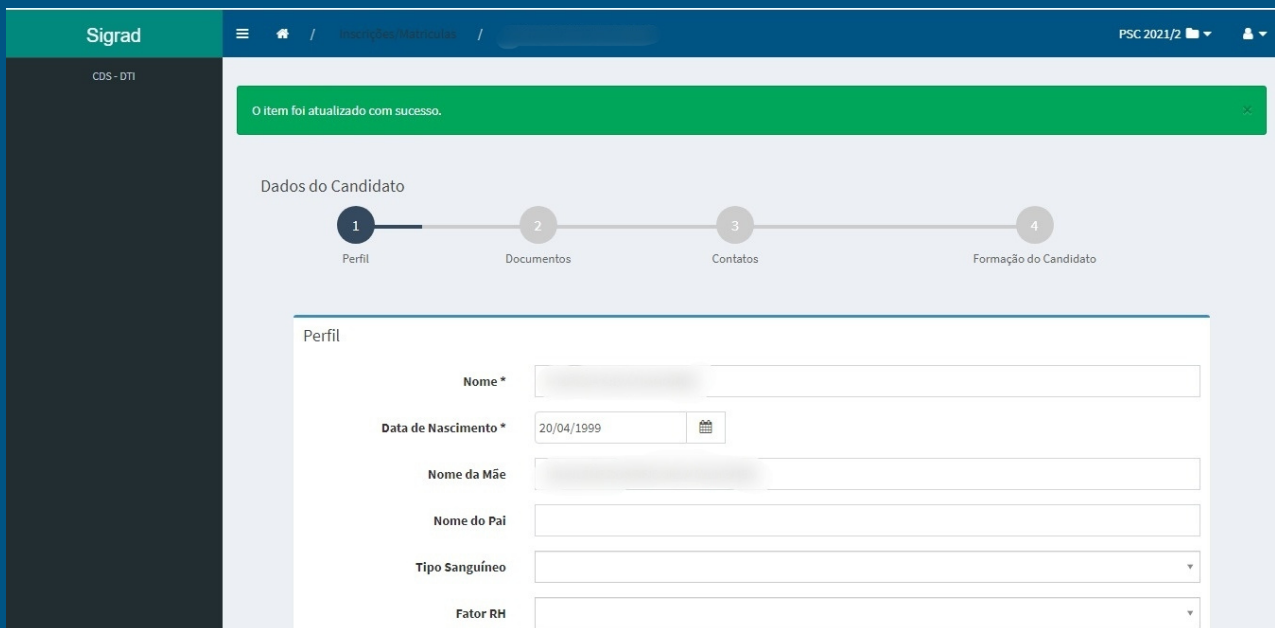
Você será direcionado para o **Sigrad**, e nesta tela irá verificar os dados do Processo Seletivo para o qual foi convocado.

The screenshot shows the 'Minhas Convocações' (My Calls) section of the Sigrad system. The header bar is green with the 'Sigrad' logo and a user profile icon. The left sidebar is dark grey with 'CDS - DTI' text. The main content area has a title 'Minhas Convocações' and a sub-header 'Convocações de FILIPE DA SILVA MILHOMEM'. Below this, a section titled 'Em aberto' (Open) contains a card for 'Processo Seletivo Complementar 2021/2'. The card displays the following information: 'Curso:' followed by a blurred name, 'Modalidade: Ampla concorrência', 'Situação: CONVOCADO', and 'Data de Matrícula: 31/07/2021 08:00:00 - 03/08/2021 18:00:00'. At the bottom of the card, under 'Ações disponíveis:', there is a button labeled 'Solicitar Matrícula'.

Preencha o questionário socioeconômico.

The screenshot shows the 'Questionário Socioeconômico' (Socioeconomic Questionnaire) page in the Sigrad system. The header bar is green with the 'Sigrad' logo and a user profile icon. The left sidebar is dark grey with 'CDS - DTI' text. The main content area has a title 'Questionário Socioeconômico' and a breadcrumb trail: 'Inscrições/ Matrículas / PSC 2021/2'. The questionnaire consists of several dropdown menus, each with an asterisk indicating it is required. The fields are: 'Faixa etária *', 'Estado de residência (até o momento da inscrição no processo seletivo na UFT) *', 'Estado de origem (Estado em que nasceu) *', 'Etnia *', 'É Quilombola *', 'Qual seu gênero? *', and 'Em que ano você concluiu/certificou-se no Ensino Médio? *'. At the bottom right of the form, there is a green button labeled 'Próximo Passo'.

Confira e preencha os seus dados de perfil.



Sigrad

CDS - DTI

O item foi atualizado com sucesso.

Dados do Candidato

1 Perfil 2 Documentos 3 Contatos 4 Formação do Candidato

Perfil

Nome *

Data de Nascimento * 20/04/1999

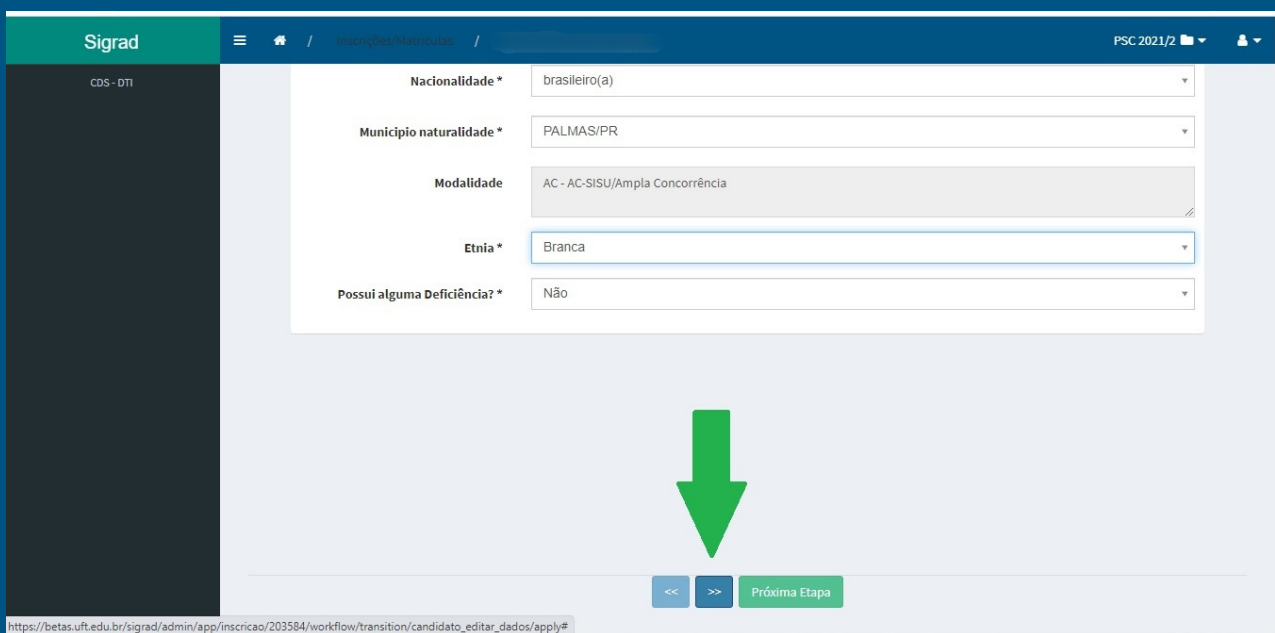
Nome da Mãe

Nome do Pai

Tipo Sanguíneo

Fator RH

Ao finalizar clique na setinha dupla em azul (>>).



Sigrad

CDS - DTI

PSC 2021/2

Nacionalidade * brasileiro(a)

Município naturalidade * PALMAS/PR

Modalidade AC - AC-SISU/Ampla Concorrência

Etnia * Branca

Possui alguma Deficiência? * Não

<< >> Próxima Etapa

https://betas.uff.edu.br/sigrad/admin/app/inscricao/203584/workflow/transition/candidato_editar_dados/apply#

Confira e preencha os seus dados de documentos.

Sigrad

CDS - DTI

PSC 2021/2

O item foi atualizado com sucesso.

Dados do Candidato

1 Perfil 2 Documentos 3 Contatos 4 Formação do Candidato

Documentos

CPF

CPF *

Utilize somente números

RG

Número

Orgão Emissor

Ao finalizar clique na setinha dupla em azul (>>).

Sigrad

CDS - DTI

PSC 2021/2

Data de Expedição *

Estado *

Título de Eleitor

Número

Zona

Seção

Data de Expedição

Estado

Reservista

<< >> Próxima Etapa

https://betas.uft.edu.br/sigrad/admin/app/inscricao/203584/workflow/transition/candidato_editar_dados/apply#

Confira e preencha os seus dados de contatos/endereço.

The screenshot shows the Sigrad interface. At the top, there's a green header with 'Sigrad' and a dark blue navigation bar with 'inscrições/inscrições /'. A green success message at the top reads 'O item foi atualizado com sucesso.' Below this is a progress bar for 'Dados do Candidato' with four steps: 1. Perfil, 2. Documentos, 3. Contatos (current), and 4. Formação do Candidato. The 'Contatos' section contains a form with the following fields: Endereço, Número, Complemento, Bairro, and CEP *.

Ao finalizar clique na setinha dupla em azul (>>).

This screenshot shows the continuation of the 'Contatos' form. It includes fields for Complemento, Bairro, CEP *, and Nome município *. Below these are the 'Telefones' section with 'Telefone 1' and 'Telefone 2' fields, and the 'Endereço Eletrônico' section with an 'E-mail *' field. A large green arrow points down to the navigation buttons at the bottom: a blue '<<' button, a blue '>>' button, and a green 'Próxima Etapa' button.

Confira e preencha os seus dados de formação.

Sigrad

CDS - DTI

O item foi atualizado com sucesso.

Dados do Candidato

1 Perfil 2 Documentos 3 Contatos 4 Formação do Candidato

Formação do Candidato

Ensino Médio: * Instituição que concluiu o Ensino Médio *

Encontrei minha instituição na lista: * ☒ Sim* ☐ Não*

Tipo Instituição * ☒ Pública* ☐ Privada*

Município/UF da Instituição *

Ano de Conclusão *

Ao finalizar clique em "**Próxima Etapa**".

Sigrad

CDS - DTI

Ensino Médio: * Instituição que concluiu o Ensino Médio *

Encontrei minha instituição na lista: * ☒ Sim* ☐ Não*

Tipo Instituição * ☒ Pública* ☐ Privada*

Município/UF da Instituição *

Ano de Conclusão *

Próxima Etapa

Nesta etapa você deve anexar toda documentação obrigatória de acordo com a modalidade de concorrência para o qual você foi aprovado, de acordo com o descrito em edital.

Documentos	Tipo do Documento	Anexos	Modelo de Arquivo
	Certidão de Casamento	<input type="button" value="Escolher arquivo"/> Nenhum arquivo selecionado	
	Documento de Identidade	<input type="button" value="Escolher arquivo"/> Nenhum arquivo selecionado	
	CPF	<input type="button" value="Escolher arquivo"/> Nenhum arquivo selecionado	
	Certificado de Conclusão do En	<input type="button" value="Escolher arquivo"/> Nenhum arquivo selecionado	
	Histórico Escolar do Ensino Méd	<input type="button" value="Escolher arquivo"/> Nenhum arquivo selecionado	
	Declaração de Inexistência de vi	<input type="button" value="Escolher arquivo"/> Nenhum arquivo selecionado	<input type="button" value="Upload"/>
	Ficha Cadastral Complementar	<input type="button" value="Escolher arquivo"/> Nenhum arquivo selecionado	<input type="button" value="Upload"/>

Após inserir toda documentação obrigatória, clique em "**SIM**" para Declaração de Inexistência de vínculo.

Declaração de Inexistência de Vínculo (Lei nº 12.089/2009)

Você declara para os devidos fins que não está vinculado (a) a outro curso de graduação em nenhuma Instituição Pública de Ensino Superior, atendendo assim a determinação da Lei nº 12.089/2009 que proíbe ao estudante ocupar simultaneamente 02 (duas) vagas em cursos de graduação de Instituições Públicas de Ensino Superior e assumindo toda e quaisquer responsabilidades pelas informações declaradas, sendo ciente de suas implicações legais.

☐ **Sim**

Clique "**SIM**" para Termo de Responsabilidade sobre a veracidade das informações prestadas e clique em "**Salvar e Enviar**".

The screenshot displays the Sigrad web application interface. At the top, a green header bar contains the 'Sigrad' logo and navigation icons. Below the header, a breadcrumb trail shows the user's path: 'Inscrições/Modalidades'. The main content area is titled 'Termo de Responsabilidade sobre a veracidade das informações prestadas pelo candidato'. It includes a declaration text block with several paragraphs detailing the candidate's responsibilities and the consequences of providing false information. Below the text, there is a green arrow pointing downwards, indicating the next step in the process. At the bottom of the form, there are two buttons: 'Voltar ao Passo Anterior' (a blue button with a left arrow) and 'Salvar e Enviar' (a green button with a right arrow).

Sigrad

CDG - DTI

Atendendo assim a determinação da Lei nº 12.089/2009 que proíbe ao estudante ocupar simultaneamente uz (duas) vagas em cursos de graduação de instituições Públicas de Ensino Superior e assumindo toda e quaisquer responsabilidades pelas informações declaradas, sendo ciente de suas implicações legais.

☐ Sim

Termo de Responsabilidade sobre a veracidade das informações prestadas pelo candidato

Declaro, ainda, ter ciência de que:

Ø Competia-me exclusivamente, no ato da inscrição, certificar-me de que cumpria os requisitos estabelecidos pela UFT, para concorrer em uma das modalidades de Reserva de Vagas, sob pena de perder o direito à vaga caso seja selecionado e não atenda aos critérios elencados no Edital para acesso aos cursos presenciais de graduação da UFT;

Ø As informações prestadas por mim para o processo de análise socioeconômica, bem como a documentação comprobatória apresentada, com vistas à inclusão nas modalidades Reservas de Vagas, são de minha inteira responsabilidade, pois quaisquer informações inverídicas prestadas por mim ou a não comprovação da condição declarada, dentro do prazo estipulado, para concorrer à modalidade escolhida, implicará no indeferimento da solicitação pela Reserva de Vagas e/ou do cancelamento da matrícula;

Ø A UFT poderá instaurar, a qualquer momento, comissões (de ingresso e renda, socioeconômica, de acessibilidade e/ou de autodeclaração étnico – racial) responsáveis por verificar a condição do aluno que ingressou na modalidade de vaga reservada.

Alguns mecanismos adicionais poderão ser utilizados tais como: uso de entrevistas; visitas ao local de domicílio do aluno; consultas a cadastros de informações socioeconômicas do aluno e do seu núcleo familiar, inclusive dos genitores e/ou tutores legais, independentemente da lista de composição de família apresentada e/ou aplicação de questionário específico.

Na hipótese de configuração de fraude na documentação comprobatória em qualquer momento, inclusive posterior à matrícula, assegurado o meu direito ao contraditório e a ampla defesa, estarei automaticamente eliminado (a) do Processo Seletivo e perderei, consequentemente, o direito à vaga conquistada e a quaisquer direitos dela decorrentes, independentemente das ações legais cabíveis.

Ø Declaro, ainda, ser de minha inteira responsabilidade a entrega da documentação, mediante preenchimento do check-list, e a veracidade das informações neles contidas.

☐ Sim

[Voltar ao Passo Anterior](#) [Salvar e Enviar](#)

Se estiver tudo correto, vai gerar uma pagina de confirmação da sua inscrição que você deve imprimir ou salvar e guardar digitalmente.

The screenshot shows the Sigrad web interface. At the top, a green notification bar states "O item foi atualizado com sucesso." Below this, the page title is "Confirmação de solicitação de matrícula". A green box displays the "Código de Solicitação" as "L90". Under the "Dados Pessoais" section, the following information is shown: Nome (redacted), CPF (redacted), and Data de nascimento as "20/04/1999". At the bottom, there are two buttons: "Voltar para tela inicial" and "Imprimir".

Sigrad

CDS - DTI

PSC 2021/2

O item foi atualizado com sucesso.

Confirmação de solicitação de matrícula

Código de Solicitação L90

Dados Pessoais

Nome [REDACTED]

CPF [REDACTED]

Data de nascimento 20/04/1999

[Voltar para tela inicial](#) [Imprimir](#)

This screenshot shows the same Sigrad interface but with the "Opção de Entrada" section expanded. It includes the same personal data as the previous screen. The "Opção de Entrada" section contains: Modalidade de Ingresso as "Ampla concorrência", Campus as "CAMPUS UNIVERSITÁRIO DE ARAGUAÍNA - CIMBA", Curso as "ABI - LETRAS", and Data e hora da solicitação de matrícula as "31/07/2021 - 19:43:06". A large green arrow points downwards towards the "Imprimir" button. The buttons "Voltar para tela inicial" and "Imprimir" are at the bottom.

Sigrad

CDS - DTI

PSC 2021/2

Nome [REDACTED]

CPF [REDACTED]

Data de nascimento 20/04/1999

Opção de Entrada

Modalidade de Ingresso Ampla concorrência

Campus CAMPUS UNIVERSITÁRIO DE ARAGUAÍNA - CIMBA

Curso ABI - LETRAS

Data e hora da solicitação de matrícula: 31/07/2021 - 19:43:06

[Voltar para tela inicial](#) [Imprimir](#)